

---

**1. 2009年3月期第2四半期決算について**

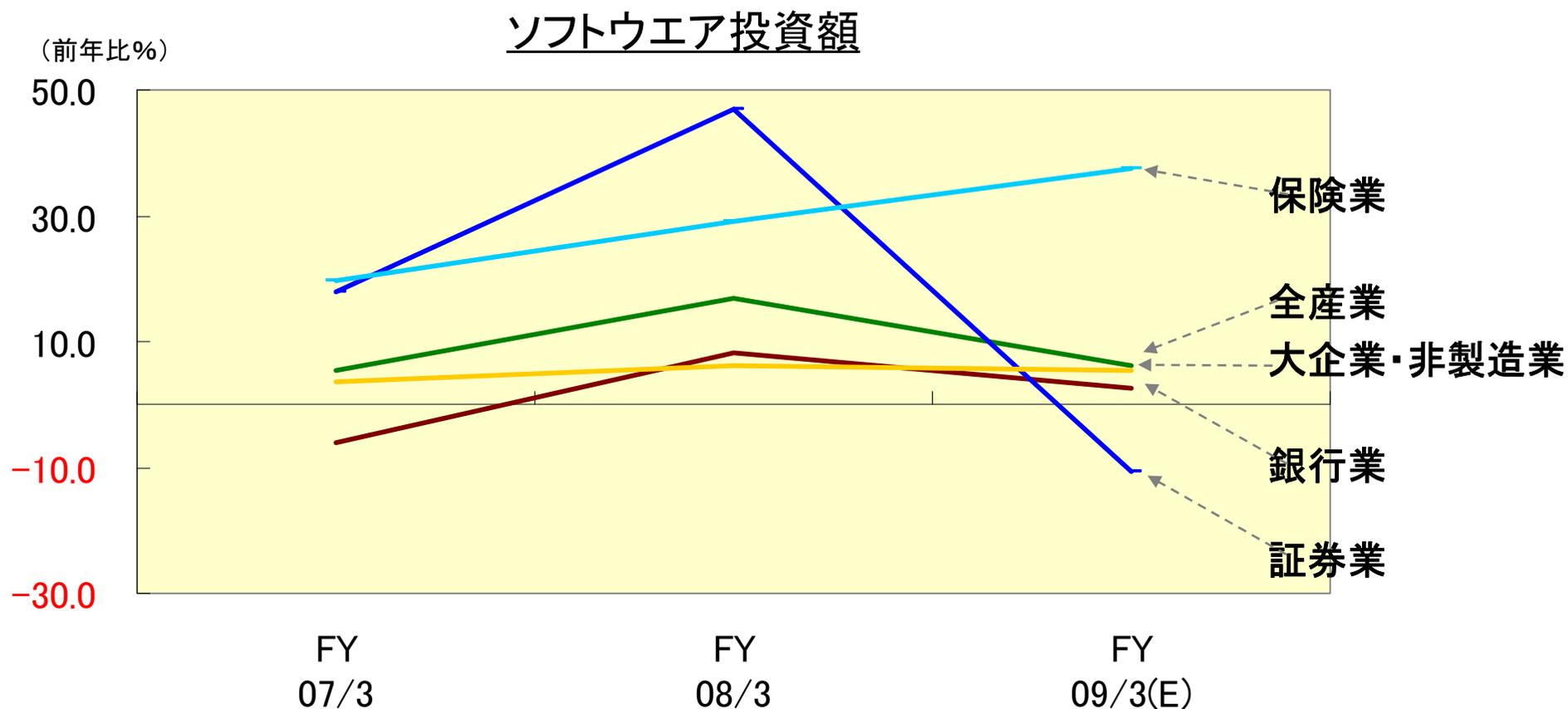
**2. 2009年3月期業績見通し**

**3. 2009年3月期重点施策の進捗**

**4. 中長期に向けて**

# 経営環境認識

- **引き続き保険は好調。証券は先行き不透明な状態が続き、予断を許さない状況は変わっていない**



(出所) 日銀短観(2008年10月1日発表)企業に対するアンケート調査に基づく

# 2009年3月期 通期連結業績予想修正のポイント

---

## ●証券業のIT投資マインドは急激に悪化・長期化する

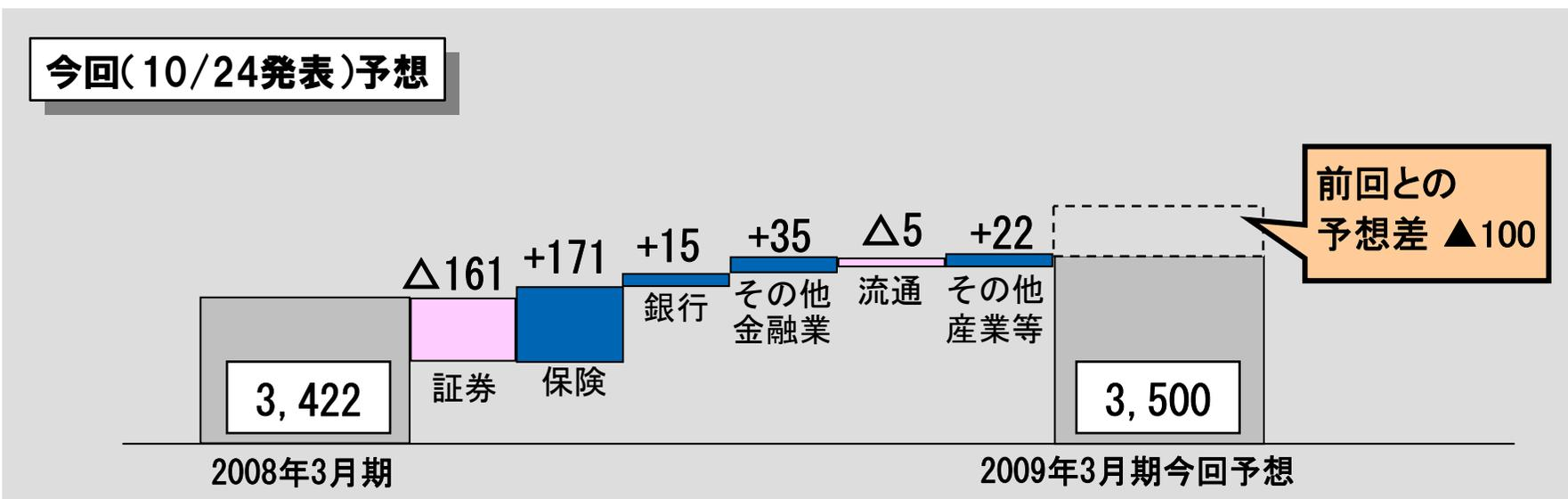

- 欧米を発端とした金融不安の影響による証券業界の環境の悪化に伴い、下期主要顧客を含む証券業向け売上の見通しは不透明さが増す

# 2009年3月期 通期連結業績予想

(億円)

	2008年3月期 (実績)	2009年3月期 (10/24予想)	前期比 増減額	増減率	2009年3月期 (4/24予想)	前回予想差
売上高	3,422	3,500	+77	+2.3%	3,600	△100
営業利益	526	480	△46	△8.9%	530	△50
営業利益率	15.4%	13.7%	△1.7P	-	14.7%	△1.0P
経常利益	555	500	△55	△9.9%	555	△55
当期純利益	281	285	+3	+1.2%	325	△40
1株当たり当期純利益	¥138.52	¥145.40	+¥6.88	+5.0%	¥163.27	△¥17.87

# 通期売上高予想の変化



# 2009年3月期 業種別連結売上予想

(億円)

	2008年3月期 通期(実績)	2009年3月期 (10/24予想)	前期比		2009年3月期 (4/24予想)	前回予想差
			増減額	増減率		
証券業	1,521	1,360	△161	△10.6%	1,540	△180
保険業	308	480	+171	+55.6%	440	+40
銀行業	254	270	+15	+6.0%	270	-
その他金融業	274	310	+35	+12.7%	280	+30
金融サービス業	2,359	2,420	+60	+2.6%	2,530	△110
流通業	445	440	△5	△1.3%	450	△10
その他産業等	617	640	+22	+3.6%	620	+20
合計	3,422	3,500	+77	+2.3%	3,600	△100

# 下期 業種別連結売上予想

(億円)

	2008年3月期 下期(実績)	2009年3月期 下期(10/24予想)	前年同期比		2009年3月期 下期(4/24予想)	前回予想差
			増減額	増減率		
証券業	781	691	△90	△11.6%	850	△158
保険業	185	267	+82	+44.7%	230	+37
銀行業	137	148	+11	+8.2%	150	△1
その他金融業	146	163	+17	+11.9%	150	+13
金融サービス業	1,250	1,271	+21	+1.7%	1,380	△108
流通業	219	223	+4	+2.0%	230	△6
その他産業等	301	351	+50	+16.6%	340	+11
合計	1,771	1,847	+75	+4.3%	1,950	△102

# 2009年3月期 品目別連結売上予想

(億円)

	2008年3月期 (実績)	2009年3月期 (10/24予想)	前期比		2009年3月期 (7/25予想)	前回予想差
			増減額	増減率		
コンサルティングサービス	303	350	+46	+15.4%	330	+20
開発・製品販売	1,501	1,480	△21	△1.4%	1,560	△80
運用サービス	1,408	1,500	+91	+6.5%	1,520	△20
商品販売	209	170	△39	△18.7%	190	△20
ITソリューションサービス	3,119	3,150	+30	+1.0%	3,270	△120
合 計	3,422	3,500	+77	+2.3%	3,600	△100

# 下期 品目別連結売上予想

(億円)

	2008年3月期	2009年3月期	前年同期比		2009年3月期	前回予想差
	下期(実績)	下期(10/24予想)	増減額	増減率	下期(7/25予想)	
コンサルティングサービス	165	182	+17	+10.5%	180	+2
開発・製品販売	761	791	+30	+4.0%	850	△58
運用サービス	718	759	+41	+5.7%	780	△20
商品販売	126	113	△13	△10.5%	140	△26
ITソリューションサービス	1,605	1,664	+58	+3.6%	1,770	△105
合 計	1,771	1,847	+75	+4.3%	1,950	△102